

MANUAL DO SISTEMA PPA

(versão 1.3)

São Paulo, Julho de 2023

GOVERNO DO ESTADO DE SÃO PAULO

Tarcísio Gomes de Freitas

Governador

Felício Ramuth

Vice-governador

Secretaria da Fazenda e Planejamento

Samuel Kinoshita

Secretário de Estado

Subsecretaria de Planejamento

Sergio Ricardo Ciavolih Mota

Coordenadoria de Planejamento

João Marcelo de Souza Gomes ■ *Coordenador*

Vanessa Domingos Silva ■ *Diretora Técnica*

Marialba Franca Bustamante

Sílvio Tello Herculano Baptista

SUMÁRIO

1. Introdução.....	4
2. Acesso ao Sistema	4
3. Seleção do Sistema Perfil.....	6
4. Navegação Menu Principal.....	7
4.1. Metas	8
4.1.1. Atributos Complementares do Indicador	10
4.1.1.1. Forma de totalização da meta ao final do PPA (Horizontal)	10
4.1.1.2. Valor Mais Recente e Período de Referência.....	11
4.1.1.3. Explicação da Meta ao Final do PPA.....	13
4.1.2. Inserção das Metas no Sistema	14
4.1.2.1. Metas do Indicador de Resultado de Programa	14
4.1.2.1.1. Metas do Indicador de Resultado de Programa Não Regionalizado	15
4.1.2.1.2. Metas do Indicador de Resultado do Programa Regionalizado	17
4.1.2.1.2.1. Lançamento por digitação no sistema	18
4.1.2.1.2.2. Lançamento por importação de arquivo	20
4.1.2.2. Metas do Indicador de Produto	23
4.1.2.2.1. Metas do Indicador Orçamentário.....	23
4.1.2.2.2. Metas do Indicador Qualitativo	27
4.2. Previsão da Despesa	29
4.3. Libera Programa.....	35
4.3.1. Liberação pelo Coordenador de GSPOFP	36
4.3.2. Confirmação da Liberação pelo Interlocutor.....	38
4.4. Relatórios	41
4.4.1. Programas por órgão.....	41
4.4.2. Total por órgão	42
4.4.3. Objetivos Estratégicos e Indicadores.....	43
4.4.4. Quadro Resumo do órgão.....	44
5. Encerramento do Órgão	46

1. Introdução

Este manual oferece instruções para navegação no **Sistema PPA**, destinado ao registro das metas dos indicadores e previsão de recursos para custeio das ações relativas à estrutura do **PPA 2024-2027**. Apresenta ao usuário as funcionalidades do sistema e traz orientações sobre os atributos dos indicadores que devem ser complementados.

2. Acesso ao Sistema

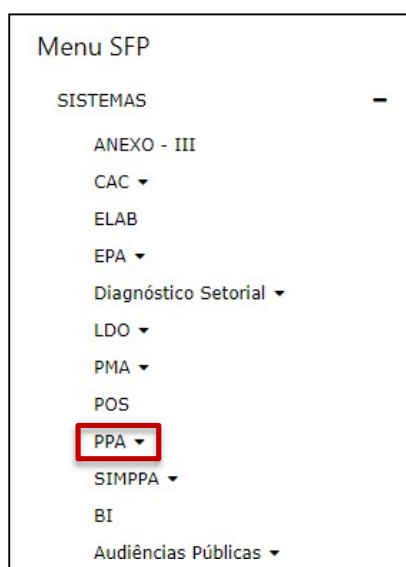
- O sistema é acessado através do endereço eletrônico:
<http://www.planejamento.sp.gov.br>.



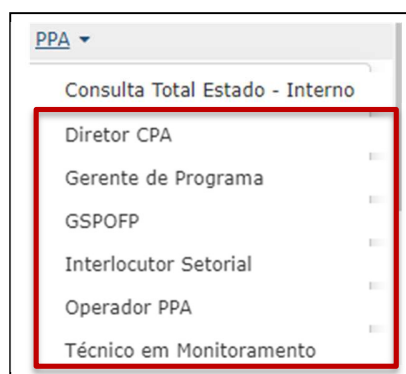
- Clique em **"Sistemas"**

- Digite o número do CPF, a senha e clique no botão **"Entrar"**

- Clique novamente em “**Sistemas**” para abrir o menu de opções a que você tem acesso, de acordo com seu perfil de usuário.



- Clique em “**PPA**”.



IMPORTANTE:

- ▶ Para que o usuário tenha acesso ao Sistema PPA e outros sistemas de planejamento, deve estar registrado no Controle de Acessos (CAC), com perfis e acessos específicos a esses sistemas.
- ▶ Algumas funcionalidades são específicas para determinados perfis.
- ▶ Para que um Programa tenha um gerente responsável, o Coordenador de GSPOFP deverá delegar ao futuro gerente essa responsabilidade, cadastrando-o no sistema CAC e atribuindo-lhe o perfil de gerente de programa.
- ▶ O gerentes de programa e o Operador PPA podem registrar metas e recursos para os programas com que estão relacionados.
- ▶ O coordenador de GSPOFP pode registrar ou revisar as metas e a previsão de despesas para todos os programas, e liberá-los para que, posteriormente, o interlocutor confirme ou não a liberação.
- ▶ O interlocutor ordena os produtos de um programa de acordo com o grau de contribuição para o resultado (objetivo) do programa, confirma ou não a liberação do programa feita pelo coordenador de GSPOFP, e procede ao encerramento do Órgão.
- ▶ **"Consulta Total Estado – Interno"** permite, apenas, a visualização de lançamentos.

3. Seleção do Sistema | Perfil

- Selecione o seu Perfil. O sistema apresentará a tela abaixo:

Seleção de Parâmetros

Fase
PPA - Setorial ▼

Opção de Trabalho
Elaboração PPA ▼

Ano
2024 ▼

Confirmar

- Clique em “**Confirmar**”, para iniciar o procedimento de registro de metas e previsão de despesas dos programas e ações.

4. Navegação | Menu Principal



- Clique em “**Menu Principal**”.

Serão oferecidas várias opções de navegação, de acordo com o perfil do usuário.

Por meio dessas opções, o usuário poderá:

- a. Registrar a previsão da meta dos indicadores de resultado e de produto e complementar os atributos dos indicadores;
- b. Registrar a previsão de recursos para atender às despesas necessárias para obtenção dos resultados pretendidos;
- c. Visualizar as eventuais pendências existentes na estrutura, metas, recursos e promover as respectivas liberações para conclusão dos registros do PPA no sistema;
- d. Ter acesso a diversos relatórios, com a estrutura dos programas do órgão, metas de seus indicadores e a previsão da despesa para suas ações.

4.1. Metas



- Clique em “**Metas**”.

Por meio desta opção, o usuário deverá buscar os Indicadores de Resultado do Programa ou Indicadores de Produto para inserir suas metas, selecionando o Órgão, o Programa e a Categoria do indicador (Programa ou Produto)

Metas

Órgão * 1000 - ASSEMBLEIA LEGISLATIVA Programa * 100 - DESENVOLVIMENTO DAS ATIVIDADES PARLAMENTARES

Categoria * Programa Indicador * 4264 - NORMAS PROMULGADAS

Unidade de Medida unidade Base Geográfica Estadual Polaridade quanto maior, melhor

Forma de Totalização da meta ao final do PPA (Horizontal) * Média Valor Mais Recente * 40 De 2022 até 2023 Não se aplica Período de Referência *

Explicação da Meta ao final do PPA *
TESTE PARA MANUAL PPA

Anexo da Explicação da Meta ao final do PPA

* Opção de anexar arquivo não disponível para navegador Internet Explorer Anexar Arquivo

Regionalizar*? ☒ Sim ☐ Não

	2024	2025	2026	2027	Meta ao Final do PPA
Proposta PPA (Setorial) - 2024					
TOTAL INDICADOR	50	50	70	90	65

Regionalização Cad. Programa Cad. Indicador Justificativas Calcular Gravar Retornar

Selecionado o indicador, o sistema apresentará a tela para inserção das previsões anuais e cálculo da meta ao final do PPA, além de um campo específico para a explicação da definição desses valores, que é acompanhado do botão **"Anexar Arquivo"**, caso se deseje agregar conteúdo complementar.

Exibe também alguns atributos do indicador que já foram definidos no sistema Estrutura de Programas e Ações (EPA): **"Unidade de Medida"**, **"Base Geográfica"** e **"Polaridade"**, bem como apresenta campos para preenchimento de outros atributos relativos à definição da meta ao final do PPA: **"Forma de Totalização da meta ao final do PPA"** (denominada "regra horizontal"), **"Valor mais recente"** e **"Período de Referência"**.

O PPA 2024-2027 inova ao introduzir a regionalização, que passa a ser obrigatória para, no mínimo, 1 (um) Indicador de Resultado de cada Programa, e facultativa para indicador de Produtos. A meta do indicador regionalizado será definida através do lançamento por Município, ou seja, a meta será definida no nível territorial por Município, e agregada automaticamente pelo sistema PPA, segundo os recortes de cada Região Administrativa, obtendo-se a meta regional e a meta estadual. A tela traz um campo com a informação da opção pela regionalização (**"Regionalizar?"**) e traz o botão **"Regionalização"** para o lançamento das metas por município dos indicadores regionalizados, além de botões que remetem aos cadastros dos programas e indicadores.

Os indicadores de produto terão alguns atributos adicionais, que serão abordados na sequência.

4.1.1. Atributos Complementares do Indicador

4.1.1.1. Forma de totalização da meta ao final do PPA (Horizontal)

Corresponde à indicação da operação matemática que deverá ser feita sobre os valores previstos para os quatro anos, a fim de calcular o valor da meta ao final do PPA.

Metas

Órgão * 1000 - ASSEMBLEIA LEGISLATIVA Programa * 100 - DESENVOLVIMENTO DAS ATIVIDADES PARLAMENTARES

Categoria * Programa 4264 - NORMAS PROMULGADAS

Unidade de Medida Base Geográfica Polaridade
unidade Estadual quanto maior, melhor

Forma de Totalização da meta ao final do PPA (Horizontal) * Valor Mais Recente * Período de Referência *
Média 40 De 2022 até 2023 ☐ Não se aplica

Selecionar
Informar Manualmente
Média
Somatória
Último Valor

Anexo da Explicação da Meta ao final do PPA

* Opção de anexar arquivo não disponível para navegador Internet Explorer Anexar Arquivo

Regionalizar*? ☒ Sim ☐ Não

Proposta PPA (Setorial) - 2024	2024	2025	2026	2027	Meta ao Final do PPA
TOTAL INDICADOR	50	50	70	90	65

Regionalização Cad. Programa Cad. Indicador Justificativas Calcular Gravar Retornar

Há quatro possibilidades de se calcular a meta ao final do PPA. São elas:

1. **Informar manualmente:** o total será calculado pelo próprio usuário e lançado no sistema, a partir dos valores anuais registrados. A operação matemática deverá ser descrita em "**Critério de Totalização**" – um campo que se torna visível apenas neste caso específico de Totalização.

Exemplo: $[(V_{lano1} \times 0,9) + (V_{lano2} \times 0,8) + (V_{lano3} \times 0,7) + (V_{lano4} \times 0,6)]$

Metas

Órgão * 1000 - ASSEMBLEIA LEGISLATIVA Programa * 100 - DESENVOLVIMENTO DAS ATIVIDADES PARLAMENTARES

Categoria * Programa Indicador * 4264 - NORMAS PROMULGADAS

Unidade de Medida Base Geográfica Polaridade
unidade Estadual quanto maior, melhor

Forma de Totalização da meta ao final do PPA (Horizontal) * Valor Mais Recente * Período de Referência *

Informar Manualmente 40 De 2022 até 2023 ☐ Não se aplica

Critério de Totalização *

$$[(VLRANO1*0,9)+(VLRANO2*0,8)+(VLRANO3*0,7)+(VLRANO4*0,6)]$$
Caracteres 55 de 400.

Explicação da Meta ao final do PPA *
Teste para Manual PPA
Caracteres 21 de 1000.

Anexo da Explicação da Meta ao final do PPA

* Opção de anexar arquivo não disponível para navegador Internet Explorer Anexar Arquivo

Regionalizar? ☒ Sim ☐ Não

Proposta PPA (Setorial) - 2024	2024	2025	2026	2027	Meta ao Final do PPA
TOTAL INDICADOR	50	50	70	90	188

Regionalização Cad. Programa Cad. Indicador Justificativas Gravar Retornar

2. **Média:** calculada pelo sistema, corresponderá à média aritmética simples dos valores registrados nos diversos anos.
3. **Somatória:** é calculada pelo sistema através da soma dos valores indicados em cada um dos anos.
4. **Último valor:** será informado pelo sistema com o valor do último ano registrado.

4.1.1.2. Valor Mais Recente e Período de Referência

O "**Valor Mais Recente**" serve de referência para o valor da meta ao final do PPA e deve ser definido através de um critério coerente com o critério adotado para o cálculo da meta ao final do PPA.

Assim, quando a regra for "**Média**" ou "**Somatória**", o campo "**Período de Referência**" deverá informar um intervalo de tempo a que o valor mais recente corresponda.

Metas

Órgão * 1000 - ASSEMBLEIA LEGISLATIVA Programa * 100 - DESENVOLVIMENTO DAS ATIVIDADES PARLAMENTARES

Categoria * Programa 4264 - NORMAS PROMULGADAS

Indicador *

Unidade de Medida Base Geográfica Polaridade
unidade Estadual quanto maior, melhor

Forma de Totalização da meta ao final do PPA (Horizontal) * Valor Mais Recente * Período de Referência *
Média 40 De 2020 até 2023 Não se aplica

Explicação da Meta ao final do PPA *
TESTE PARA MANUAL PPA

Anexo da Explicação da Meta ao final do PPA

* Opção de anexar arquivo não disponível para navegador Internet Explorer Anexar Arquivo

Regionalizar*? ☒ Sim ☐ Não

	2024	2025	2026	2027	Meta ao Final do PPA
Proposta PPA (Setorial) - 2024					
TOTAL INDICADOR	50	50	70	90	65

Regionalização Cad. Programa Cad. Indicador Justificativas Calcular Gravar Retornar

Quando a regra for “**Último Valor**”, como a meta ao final do PPA estará referida somente a um ano, o sistema exigirá como referência a indicação de um ano definido.

Metas

Órgão * 1000 - ASSEMBLEIA LEGISLATIVA Programa * 100 - DESENVOLVIMENTO DAS ATIVIDADES PARLAMENTARES

Categoria * Programa 4264 - NORMAS PROMULGADAS

Indicador *

Unidade de Medida Base Geográfica Polaridade
unidade Estadual quanto maior, melhor

Forma de Totalização da meta ao final do PPA (Horizontal) * Valor Mais Recente * Período de Referência *
Último Valor 45 2023 Não se aplica

Explicação da Meta ao final do PPA *
TESTE PARA MANUAL PPA

Anexo da Explicação da Meta ao final do PPA

* Opção de anexar arquivo não disponível para navegador Internet Explorer Anexar Arquivo

Regionalizar*? ☒ Sim ☐ Não

	2024	2025	2026	2027	Meta ao Final do PPA
Proposta PPA (Setorial) - 2024					
TOTAL INDICADOR	50	50	70	90	90

Regionalização Cad. Programa Cad. Indicador Justificativas Calcular Gravar Retornar

4.1.1.3. Explicação da Meta ao Final do PPA

Os resultados de Programas e Produtos são mensurados através de seus indicadores. Para cada ano do quadriênio são feitas previsões de valores que definem a meta final do PPA, através da aplicadas das regras de totalização horizontal.

É importante deixar registrada a explicação para a previsão desses valores anuais, considerados como elementos da memória de cálculo para se chegar à meta final do PPA. Além do risco de se esquecerem, ao longo do tempo, detalhes relevantes, vale lembrar que a equipe responsável pela elaboração do PPA nem sempre é a que seguirá ao longo de sua execução, e o contexto em que se fez a previsão dos valores anuais precisa ser de seu conhecimento.

Caso a explicação requeira maior espaço ou agregue muitos dados e informações, pode ser anexado arquivo que contemple os fundamentos dos valores definidos.

A apresentação, com objetividade e clareza, dos elementos que orientaram e definiram a Meta ao Final do PPA será fundamental para explicar os resultados obtidos.

A imagem mostra a interface de um sistema web para o gerenciamento de Metas do PPA. O formulário está dividido em várias seções:

- Metas**: Cabeçalho da seção.
- Órgão ***: Dropdown com o valor "1000 - ASSEMBLEIA LEGISLATIVA".
- Programa ***: Dropdown com o valor "100 - DESENVOLVIMENTO DAS ATIVIDADES PARLAMENTARES".
- Categoria ***: Dropdown com o valor "Programa".
- Indicador ***: Dropdown com o valor "4264 - NORMAS PROMULGADAS".
- Unidade de Medida**: Dropdown com o valor "unidade".
- Base Geográfica**: Dropdown com o valor "Estadual".
- Polaridade**: Dropdown com o valor "quanto maior, melhor".
- Forma de Totalização da meta ao final do PPA (Horizontal) ***: Dropdown com o valor "Último Valor".
- Valor Mais Recente ***: Campo com o valor "45".
- Período de Referência ***: Dropdown com o valor "2023".
- Explicação da Meta ao final do PPA ***: Área de texto com o conteúdo "TESTE PARA MANUAL PPA".
- Anexo da Explicação da Meta ao final do PPA**: Botão "Anexar Arquivo".
- Regionalizar? ***: Radio buttons "Sim" e "Não".
- Proposta PPA (Setorial) - 2024**: Dropdown com o valor "Proposta PPA (Setorial) - 2024".
- Tabela de Valores**:

	2024	2025	2026	2027	Meta ao Final do PPA
TOTAL INDICADOR	50	50	70	90	90
- Botões de Ação**: "Regionalização", "Cad. Programa", "Cad. Indicador", "Justificativas", "Calcular", "Gravar", "Retornar".

4.1.2. Inserção das Metas no Sistema

IMPORTANTE:

- ▶ No PPA 2024-2027, **o preenchimento de metas anuais é compulsório**. Todo ano deverá ter registrada sua previsão de meta.
- ▶ Indicadores com polaridade negativa poderão, eventualmente, ter meta igual a **zero**. Neste caso, **o valor zero deverá ser registrado**, pois se trata de uma meta a ser perseguida.
- ▶ Vale reiterar que no PPA 2024-2027 é obrigatório que, no mínimo, 1 (um) **Indicador de Resultado** de cada Programa seja regionalizado, com suas metas informadas por município.
- ▶ É desejável, ainda que facultativo, que **Indicadores Orçamentários** que envolvam Investimentos, sejam também regionalizados.

4.1.2.1. Metas do Indicador de Resultado de Programa

Os indicadores de Resultado mensuram a repercussão do Programa em seu público-alvo e, como já foi informado, no mínimo um deles deve ser expresso de maneira regionalizada.

Especificados os atributos complementares, cabe preencher as metas anuais, através das quais será calculada a meta ao final do PPA.

- Selecione o **Programa** e o **Indicador de Resultado**.

A imagem mostra uma interface de usuário para a inserção de metas. O formulário contém os seguintes campos e seleções:

- Órgão ***: 2000 - TRIBUNAL DE CONTAS DO ESTADO
- Programa ***: 200 - CONTROLE EXTERNO
- Categoria ***: Programa
- Indicador ***: 5503 - PERCENTUAL DE PODERES EXECUTIVOS JURISDICIONADOS SELECIONADOS
- Unidade de Medida**: %
- Base Geográfica**: Estadual
- Polaridade**: quanto maior, melhor

Os campos "Programa" e "Indicador" estão destacados com uma borda vermelha.

4.1.2.1.1. Metas do Indicador de Resultado de Programa Não Regionalizado

Caso se trate de um indicador não regionalizado, caberá simplesmente preencher os campos relativos ao desempenho anual esperado.

Metas

Órgão * 2000 - TRIBUNAL DE CONTAS DO ESTADO Programa * 200 - CONTROLE EXTERNO

Categoria * Programa Indicador * 5503 - PERCENTUAL DE PODERES EXECUTIVOS JURISDICIONADOS SELECIONADOS

Unidade de Medida % Base Geográfica Estadual Polaridade quanto maior, melhor

Forma de Totalização da meta ao final do PPA (Horizontal) * Valor Mais Recente * Período de Referência *

Selecionar Não se aplica

Explicação da Meta ao final do PPA *

Anexo da Explicação da Meta ao final do PPA

* Opção de anexar arquivo não disponível para navegador Internet Explorer Anexar Arquivo

Regionalizar*? ☐ Sim ☒ Não

Proposta PPA (Setorial) - 2024

Campo de totalização Horizontal deve ser preenchido antes de preencher as metas.

	2024	2025	2026	2027	Meta ao Final do PPA
TOTAL INDICADOR					

Cad. Programa Cad. Indicador Calcular Gravar Retornar

- Insira, para cada ano do PPA, o valor previsto para o indicador (observe o alerta de que **"Campo de totalização Horizontal deve ser preenchido antes de preencher as metas"**. Como instruído anteriormente, os atributos do indicador devem ser previamente definidos.)

Unidade de Medida % Base Geográfica Estadual Polaridade quanto maior, melhor

Forma de Totalização da meta ao final do PPA (Horizontal) * Valor Mais Recente * Período de Referência *

Informar Manualmente De ---- até ---- Não se aplica

Critério de Totalização * (VLRANO1*1+VLRANO2*2+VLRANO3*3+VLRANO4*4)/10

Explicação da Meta ao final do PPA *

Anexo da Explicação da Meta ao final do PPA

* Opção de anexar arquivo não disponível para navegador Internet Explorer Anexar Arquivo

Regionalizar*? ☐ Sim ☒ Não

Proposta PPA (Setorial) - 2024

	2024	2025	2026	2027	Meta ao Final do PPA
TOTAL INDICADOR	50	55	70	75	67

Cad. Programa Cad. Indicador Gravar Retornar

- Caso a Forma de Totalização da meta ao Final do PPA seja **"Informar Manualmente"**, o botão **"Calcular"** não será exibido e o usuário deverá fazer o cálculo externamente, de acordo com a regra adotada, e inserir esse valor no sistema.
- Caso a Forma de Totalização da meta ao Final do PPA seja **"Média"**, **"Somatória"** ou **"Último Valor"**, o sistema exibirá o botão **"Calcular"**. Clique nele para que o sistema apresente o resultado.

Unidade de Medida: % Base Geográfica: Estadual Polaridade: quanto maior, melhor

Forma de Totalização da meta ao final do PPA (Horizontal): **Último Valor** Valor Mais Recente: 50 Período de Referência: 2023 ☐ Não se aplica

Explicação da Meta ao final do PPA:
 Caracteres 0 de 1000.

Anexo da Explicação da Meta ao final do PPA
 * Opção de anexar arquivo não disponível para navegador Internet Explorer
 Anexar Arquivo

Regionalizar? ☐ Sim ☒ Não

	2024	2025	2026	2027	Meta ao Final do PPA
Proposta PPA (Setorial) - 2024					
TOTAL INDICADOR	60	70	80	90	90

Captura Retangular

Cad. Programa Cad. Indicador **Calcular** **Gravar** Retornar

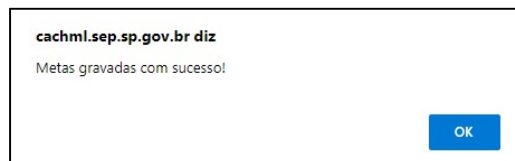
- Clique em **"Gravar"**.
- O sistema abrirá uma tela para justificativa, sugerindo uma redação que pode ser confirmada ou editada. Oferecida a justificativa, clique em **"Confirmar"**.

Justificativa
 Caracteres 38 de 1000 (Mínimo 20).

INSERÇÃO DE METAS PARA O PPA 2024-2027

Justificativa Padrão **Confirmar** Retornar

O sistema emitirá uma tela de confirmação.



Pode-se observar que, após a inserção da justificativa, o sistema passa a exibir o botão “**Justificativas**”, que permite editar o lançamento e acessar anteriores.



4.1.2.1.2. Metas do Indicador de Resultado do Programa Regionalizado

- Como no caso do Indicador Não Regionalizado, insira inicialmente as metas anuais do Estado.
- Valem para este indicador as orientação apresentadas para o Indicador Não Regionalizado, quanto à “**Forma de Totalização da meta ao final do PPA (Horizontal)**”, cálculo da “**Meta ao Final do PPA**” e “**Justificativas**”.

	2024	2025	2026	2027	Meta ao Final do PPA
TOTAL INDICADOR	50	50	70	90	260

- Clique em “**Regionalização**”.

Regionalização

Nome do indicador

NORMAS PROMULGADAS

Categoria

Programa

2024

2025

2026

2027

MetaPPA

TOTAL INDICADOR

50,00

50,00

70,00

90,00

260,00

Incluir

Município

Selecione um município

Metas

2024

2025

2026

2027

0,00

0,00

0,00

0,00

Proposta PPA (Setorial) - 2024

Região

Município

2024

2025

2026

2027

Meta ao Final do PPA

TOTAL

0,00

0,00

0,00

0,00

0,00

Importar

Gravar

Retornar

A tela, que exibe um quadro com os valores estaduais já lançados, permite a regionalização através de duas opções: pela seleção de municípios e digitação de suas metas ou pela importação de um arquivo padronizado preenchido.

A totalização dos lançamentos no nível dos municípios deverá coincidir com os totais previamente lançados para o Estado.

4.1.2.1.2.1. Lançamento por digitação no sistema

- Clique em “**Município**”, selecione o município, lance os valores anuais e clique em **+**.

Regionalização

Nome do indicador

NORMAS PROMULGADAS

Categoria

Programa

2024

2025

2026

2027

MetaPPA

TOTAL INDICADOR

50,00

50,00

70,00

90,00

260,00

Incluir

Município

Selecione um município

Metas

2024

2025

2026

2027

0,00

0,00

0,00

0,00

Proposta PPA (Setorial) - 2024

Região

Município

2024

2025

2026

2027

Meta ao Final do PPA

×

CAMPINAS

AMERICANA

5,00

4,00

9,00

11,00

29,00

×

CAMPINAS

CAMPINAS

10,00

10,00

12,00

17,00

49,00

×

CAMPINAS

INDAIATUBA

8,00

8,00

11,00

13,00

40,00

×

CAMPINAS

JAGUARIÚNA

6,00

6,00

9,00

11,00

32,00

×

CAMPINAS

MOGI-GUAÇU

4,00

4,00

7,00

9,00

24,00

×

CAMPINAS

PAULÍNIA

5,00

5,00

8,00

9,00

27,00

×

CAMPINAS

SUMARÉ

8,00

7,00

8,00

11,00

34,00

×

CAMPINAS

HOLAMBRA

4,00

5,00

8,00

9,00

26,00

TOTAL

50,00

49,00

72,00

90,00

261,00

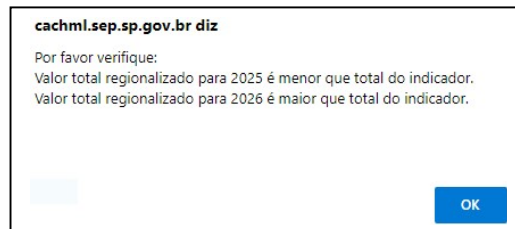
Importar

Gravar

Retornar

- Clique em **"Gravar"**.

Havendo discrepância entre os lançamentos iniciais e os totais obtidos pelos lançamentos por município, como no exemplo acima, o sistema emitirá uma mensagem.



Neste caso, verifique os lançamentos, cuidando para que os totais coincidam.

Regionalização

Nome do indicador: NORMAS PROMULGADAS | Categoria: Programa

Incluir

Município:

Metas

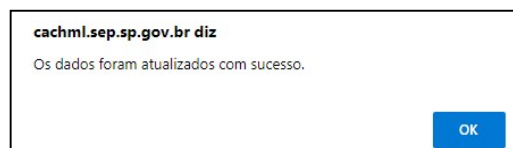
	2024	2025	2026	2027	Meta ao Final do PPA
	0,00	0,00	0,00	0,00	

Região	Município	2024	2025	2026	2027	Meta ao Final do PPA
✖ ARARAQUARA	ARARAQUARA	4,00	4,00	7,00	10,00	25,00
✖ SÃO CARLOS	SÃO CARLOS	3,00	3,00	6,00	11,00	23,00
✖ BAURU	BAURU	9,00	10,00	12,00	15,00	46,00
✖ LINS	LINS	8,00	9,00	12,00	14,00	43,00
✖ CAMPINAS	AMERICANA	8,00	8,00	11,00	13,00	40,00
✖ CAMPINAS	CAMPINAS	11,00	10,00	13,00	17,00	51,00
✖ CAMPINAS	SUMARÉ	7,00	6,00	9,00	10,00	32,00
TOTAL		50,00	50,00	70,00	90,00	260,00

Proposta PPA (Setorial) - 2024

Importar **Gravar** Retornar

Agora, ao clicar em **"Gravar"**, o sistema confirmará o êxito dos lançamentos.



- Clique em **"OK"**.

4.1.2.1.2.2. Lançamento por importação de arquivo

Regionalização

Nome do indicador
NORMAS PROMULGADAS

Categoria
Programa

	2024	2025	2026	2027	MetaPPA
TOTAL INDICADOR	50,00	50,00	70,00	90,00	260,00

Incluir

Município
Selecione um município

Metas

	2024	2025	2026	2027
	0,00	0,00	0,00	0,00

Proposta PPA (Setorial) - 2024

Região	Município	2024	2025	2026	2027	Meta ao Final do PPA
TOTAL		0,00	0,00	0,00	0,00	0,00

Importar Gravar Retornar

- Clique em **"Importar"**.

Importar excel regionalização

Importar excel regionalização

☒ Arquivo possui cabeçalho na primeira linha

Selecione o arquivo desejado: Pesquisar

Resultado da importação

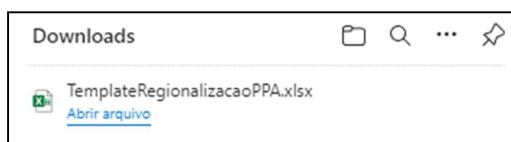
Linha	Descrição
-------	-----------

Baixar planilha com modelo e instruções de preenchimento

Incompatível com o navegador Internet Explorer

Retornar

- Clique em **"Baixar planilha com modelo e instruções de preenchimento"**.



- Abra o arquivo, preencha a planilha com as metas anuais dos municípios contemplados e salve-a.

1	Código do Município	Nome do Município	ANO1	ANO2	ANO3	ANO4	META PPA
2	3500105	Adamantina					
3	3500204	Adolfo					
4	3500303	Aguaí					
5	3500402	Águas da Prata					
6	3500501	Águas de Lindóia					
7	3500550	Águas de Santa Bárbara					
8	3500600	Águas de São Pedro					
9	3500709	Agudos					
10	3500758	Alambari					
11	3500808	Alfredo Marcondes					

- Clique, agora, em **"Pesquisar"** e importe o arquivo preenchido.

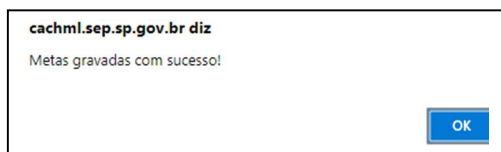
O sistema confirmará a importação das linhas dos municípios contemplados e solicitará a gravação através do comando **"Gravar"** da tela anterior.

- Clique em **"OK"**. O sistema também apresentará um relatório com as linhas importadas.

- Retorne à página anterior e clique em **"Gravar"**.

- O sistema exibirá a tela para Justificativa. Após seu preenchimento, clique em **"Confirmar"**.

- O sistema emitirá uma mensagem de confirmação. Clique em “**OK**”.



4.1.2.2. Metas do Indicador de Produto

Os Indicadores de Produto relacionam-se à entrega dos bens ou serviços públicos que determinarão o resultado do programa a que pertencem.

O PPA 2024-2027 prevê que cada produto contará com dois indicadores, que refletirão aspectos distintos desta entrega: o **Indicador Orçamentário** e o **Indicador Qualitativo**.

Escolhido o indicador de produto, **a definição de seus atributos complementares segue as mesmas orientações do indicador de resultados (4.1.1)**, cabendo, em seguir, o preenchimento dos campos de desempenho anual esperado, que definirão o resultado ao final do PPA.

As particularidades dos lançamentos dos dois indicadores de produto serão apresentadas a seguir.

4.1.2.2.1. Metas do Indicador Orçamentário

O **Indicador Orçamentário** (denominado no PPA 2020-2023 “Indicador LOA”) deve constituir uma expressão quantitativa da entrega de bens e serviços e perseguir uma correlação clara com os valores financeiros aportados. Por isto, não devem ser expressos em percentuais, senão em casos excepcionais.

No PPA 2024-2027, é desejável que Indicadores Orçamentários que envolvam Investimentos sejam regionalizados, tendo suas metas informadas por Município.

IMPORTANTE:

- ▶ Para o lançamento de Indicadores Orçamentários Regionalizados valem as instruções apresentadas em “**4.1.2.1.2. Metas do Indicador de Resultado do Programa Regionalizado**”.

- Selecione o **Programa**, o **Produto** e o **Indicador de Produto**.

Metas

Órgão * 38000 - SECRETARIA DA ADMINISTRAÇÃO PENITENCIÁRIA

Programa * 3813 - GESTÃO DA CUSTÓDIA E REINTEGRAÇÃO SOCIAL DA POP. PENAL

Categoria * Produto * 1857 - ASSISTÊNCIA JURÍDICA ÀS PESSOAS PRIVADAS DE LIBERDADE

Indicador * 4189 - NÚMERO DE ATENDIMENTOS E ACOMPANHAMENTOS DOS PROCESSOS DE EXECUÇÃO PENAL

O sistema apresentará a seguinte tela:

Metas

Órgão * 38000 - SECRETARIA DA ADMINISTRAÇÃO PENITENCIÁRIA

Programa * 3813 - GESTÃO DA CUSTÓDIA E REINTEGRAÇÃO SOCIAL DA POP. PENAL

Categoria * Produto * 1857 - ASSISTÊNCIA JURÍDICA ÀS PESSOAS PRIVADAS DE LIBERDADE

Indicador * 4189 - NÚMERO DE ATENDIMENTOS E ACOMPANHAMENTOS DOS PROCESSOS DE EXECUÇÃO PENAL

Tipo do Indicador: Orçamentário

Unidade de Medida: unidade

Base Geográfica: Estadual

Polaridade: quanto maior, melhor

O Total da Ação corresponde à soma das metas das UOs? (Vertical)
 Seleção ▼

O Total do Indicador corresponde à soma das metas das ações? (Vertical)
 Seleção ▼

Forma de Totalização da meta ao final do PPA (Horizontal) * Valor Mais Recente *
 Seleção ▼

Período de Referência *
 Seleção ▼

Explicação da Meta ao final do PPA *
 Caracteres 0 de 1000.

Anexo da Explicação da Meta ao final do PPA

* Opção de anexar arquivo não disponível para navegador Internet Explorer

Anexar Arquivo

Regionalizar? ☒ Sim ☐ Não

Campos de totalização Vertical/Horizontal devem ser preenchidos antes de preencher as metas.

Ação	UO	2024	2025	2026	2027	Meta ao Final do PPA
TOTAL INDICADOR						
2667						
	38001					
	38003					
6424						
	38003					
	38005					
	38006					
	38008					
	38045					

Proposta PPA (Setorial) - 2024

Regionalização Cad. Programa Cad. Produto Cad. Indicador Calcular Gravar Retornar

As metas do Indicador Orçamentário deverão ser registradas por UOs (Unidades Orçamentárias) (UOs). Antes disto, no entanto, além da definição da “**Forma de Totalização da meta ao final do PPA (Horizontal)**”, o sistema exige resposta a duas questões:

- “O Total da Ação corresponde à soma das metas das UOs? (Vertical)”

Uma ação pode ser executada por uma ou por várias UOs. Se o valor da meta da ação corresponder ao valor agregado pela soma dos valores das UOs, a resposta é **"SIM"** e, neste caso, o sistema fará automaticamente a totalização dos valores das UOs na ação.

Caso o valor da meta não resulte da agregação dos valores das UOs na Ação, deve ser registrado **"NÃO"**. Neste caso, após o registro dos valores nas UOs, o usuário deverá informar os valores anuais para cada uma das Ações.

IMPORTANTE:

- ▶ Se a unidade de medida for percentual (%), o sistema apresentará o campo com a opção **"NÃO"** e impedirá que esta opção seja alterada. Neste caso o valor da ação deverá ser preenchido pelo usuário.
- ▶ Se houver somente 1 (uma) UO, esta pergunta não será apresentada.

ii. **"O Total do Indicador corresponde à soma das metas das ações? (Vertical)"**

Um produto pode ser executado por uma ou por várias ações. Se o valor da meta do indicador corresponder ao valor agregado decorrente da soma dos valores das ações, responda **"SIM"**. Neste caso, o sistema totalizará automaticamente os valores das Ações no Indicador do Produto.

Se o valor da meta do indicador não corresponde à soma dos valores das ações, registre **"NÃO"** e informe o valor do indicador de produto.

IMPORTANTE:

- ▶ Se a unidade de medida for percentual (%), o sistema apresentará o campo com a opção **"NÃO"** e impedirá que esta opção seja alterada. Neste caso o valor da ação deverá ser preenchido pelo usuário.
- ▶ Se houver somente 1 (uma) ação, esta pergunta não será apresentada.

- Após o preenchimento de todos os atributos do indicador e da explicação da definição de Meta ao final do PPA, **preencha, na linha da UO**, o valor previsto para cada ano.

Metas

Órgão * 38000 - SECRETARIA DA ADMINISTRAÇÃO PENITENCIÁRIA Programa * 3813 - GESTÃO DA CUSTÓDIA E REINTEGRAÇÃO SOCIAL DA POP. PENAL

Categoria * Produto * 3857 - ASSISTÊNCIA JURÍDICA ÀS PESSOAS PRIVADAS DE LIBERDADE Indicador * 4129 - NÚMERO DE ATENDIMENTOS E ACOMPANHAMENTOS DOS PROCESSOS DE EXECUÇÃO PENAL

Tipo do Indicador Orçamentário Unidade de Medida Unidade Base Geográfica Estadual Polaridade quanto maior, melhor

O Total da Ação corresponde à soma das metas das UOs? (Vertical) Sim

O Total do Indicador corresponde à soma das metas das ações? (Vertical) Sim

Forma de Totalização da meta ao final do PPA (Horizontal) * Valor Mais Recente * Período de Referência * Somatória 6500 De 2022 até 2023 Não se aplica

Explicação da Meta ao final do PPA *
TESTE PARA MANUAL PPA

Anexo da Explicação da Meta ao final do PPA

* Opção de anexar arquivo não disponível para navegador Internet Explorer Anexar Arquivo

Regionalizar? Sim Não

Ação	UO	2024	2025	2026	2027	Meta ao Final do PPA
TOTAL INDICADOR		2.500	3.100	3.850	4.550	14.000
2667		950	1.100	1.250	1.500	4.800
	38001	500	600	700	800	2.600
	38003	450	500	550	700	2.200
6424		1.550	2.000	2.600	3.050	9.200
	38003	600	750	850	900	3.100
	38005	300	350	500	650	1.800
	38006	300	400	550	650	1.900
	38008	350	400	500	550	1.800
	38045	0	100	200	300	600

Proposta PPA (Setorial) - 2024

Regionalização Cad. Programa Cad. Produto Cad. Indicador **Calcular** **Gravar** Retornar

- Clique em "**Calcular**". O sistema chegará aos valores das metas anuais e ao valor da Meta ao Final do PPA para o indicador, de acordo com as regras definidas.

IMPORTANTE:

- ▶ Se a regra adotada for **Informar Manualmente**, o usuário deverá fazer, **externamente**, o cálculo da meta ao final do PPA, de acordo com a regra adotada, e inserir esse valor no sistema.

Observe que, a fim de facilitar eventuais consultas, ao final da tela há botões que remetem ao cadastro das estruturas do Programa, do Produto e do indicador.

- Clique em “**Gravar**”.
- O sistema chegará aos valores das metas anuais e ao valor da Meta ao Final do PPA para o indicador, de acordo com as regras definidas.

- Clique em “**Confirmar**”. O sistema emitirá uma mensagem confirmando a gravação das metas e, havendo alguma pendência, como neste caso, a apontará, para que seja solucionada:

- Clique em “**OK**”.

4.1.2.2.2. Metas do Indicador Qualitativo

O **Indicador Qualitativo** (anteriormente denominado “Indicador PPA”) aborda uma dimensão complementar à quantificação dos produtos entregues, conferindo significado a esta entrega, como eficácia, cobertura, qualidade ou algum outro aspecto relevante.

No PPA 2024-2027, é também desejável que Indicadores Qualitativos que envolvam Investimentos sejam regionalizados, tendo suas metas informadas por Município.

- Selecione o Programa, o Produto e o Indicador de Produto.

Metas

Orgão * 38000 - SECRETARIA DA ADMINISTRAÇÃO PENITENCIÁRIA X

Programa * 3813 - GESTÃO DA CUSTÓDIA E REINTEGRAÇÃO SOCIAL DA POP. PENAL X

Categoria * Produto * 1817 - ASSISTÊNCIA JURÍDICA ÀS PESSOAS PRIVADAS DE LIBERDADE X

Indicador * 4190 - PERCENTUAL DE ATENDIMENTOS REALIZADOS ÀS PESSOAS PRIVADAS DE LIBERDADE CAREN X

O sistema apresentará a tela abaixo:

Metas

Orgão * 38000 - SECRETARIA DA ADMINISTRAÇÃO PENITENCIÁRIA X

Programa * 3813 - GESTÃO DA CUSTÓDIA E REINTEGRAÇÃO SOCIAL DA POP. PENAL X

Categoria * Produto * 1817 - ASSISTÊNCIA JURÍDICA ÀS PESSOAS PRIVADAS DE LIBERDADE X

Indicador * 4190 - PERCENTUAL DE ATENDIMENTOS REALIZADOS ÀS PESSOAS PRIVADAS DE LIBERDADE CAREN X

Tipo do Indicador Orçamentário Lançamento Indicador Unidade de Medida % Base Geográfica Estadual Polaridade quanto maior, melhor

Forma de Totalização da meta ao final do PPA (Horizontal) * Valor Mais Recente * Período de Referência * Seleção Não se aplica

Explicação da Meta ao final do PPA *
TESTE PARA O MANUAL PPA

Anexo da Explicação da Meta ao final do PPA

* Opção de anexar arquivo não disponível para navegador Internet Explorer Anexar Arquivo

Regionalizar? ☐ Sim ☒ Não

Campo de totalização Horizontal deve ser preenchido antes de preencher as metas.

	2024	2025	2026	2027	Meta ao Final do PPA
TOTAL INDICADOR					

Proposta PPA (Setorial) - 2024

Cad. Programa Cad. Produto Cad. Indicador Calcular Gravar Retornar

As metas do Indicador Qualitativo, seja o Produto decorrente de ações orçamentárias ou de ações não orçamentárias, **serão lançadas no nível do indicador**, seguindo as mesmas orientações fornecidas em "4.1.2.1. Indicador de Resultado de Programa".

IMPORTANTE:

- ▶ O lançamento das metas de Indicadores Qualitativos regionalizados seguirá as mesmas orientações fornecidas em "4.1.2.1.2. Metas do Indicador de Resultado do Programa Regionalizado".
- ▶ Produtos decorrentes de ações não orçamentária disporão apenas de Indicadores Qualitativos.

Vale também destacar os botões localizados no final da tela, que remetem ao cadastro das estruturas do Programa, do Produto e do indicador, facilitando eventuais consultas.

4.2. Previsão da Despesa



Essa funcionalidade permite que sejam previstos os recursos orçamentários e não orçamentários das ações que custearão as despesas necessárias à oferta dos produtos planejados, de acordo com as metas estabelecidas.

- Clique em "**Previsão da Despesa**".
- Selecione o Órgão (ou, neste mesmo campo, a Autarquia, a Fundação ou a Empresa Dependente), o Programa, o Produto e a Ação que será objeto da previsão de recursos.

A imagem mostra a tela de "Previsão de Despesas". No topo, há uma barra azul com o título "Previsão de Despesas". Abaixo, há quatro campos de seleção: "Órgão" (com o valor "10000 - SECRETARIA DE DESENVOLVIMENTO ECONÔMICO"), "Programa" (com o valor "1048 - EMPREENDEDORISMO E LIBERDADE ECONÔMICA"), "Produto" (com o valor "2326 - POLÍTICAS PARA O EMPREENDEDORISMO") e "Ação" (com o valor "5285 - FOMENTO AO EMPREENDEDORISMO"). Cada campo tem um ícone de "X" para remover a seleção. Abaixo dos campos, há um texto em vermelho: "Pesquise em determinado nível para consolidar a previsão de despesa. Para o lançamento da previsão de despesa informar até o nível da ação". No canto inferior direito, há três botões: "Pesquisar" (destacado com um retângulo vermelho), "Consulta Limite" e "Retornar".

- Clique em "**Pesquisar**".

Definida a Ação, o sistema apresentará uma tela com um quadro para inserção das previsões anuais dos valores de recursos orçamentários e não orçamentários associados a esta ação, necessários para a entrega do produto.

Previsão de Despesas

Órgão * 10000 - SECRETARIA DE DESENVOLVIMENTO ECONÔMICO X Programa 1048 - EMPREENDEDORISMO E LIBERDADE ECONÔMICA X

Produto 2326 - POLÍTICAS PARA O EMPREENDEDORISMO X Ação 5285 - FOMENTO AO EMPREENDEDORISMO X

Pesquise em determinado nível para consolidar a previsão de despesa
Para o lançamento da previsão de despesa informar até o nível da ação

Pesquisar Consulta Limite

Valores correntes em R\$ mil

RECURSOS ORÇAMENTÁRIOS	2024	2025	2026	2027	TOTAL
DESPESAS CORRENTES	0	0	0	0	0
Grupo 1 - Pessoal e Encargos Sociais	0	0	0	0	0
10 - TESOURO	0	0	0	0	0
Demais Recursos	0	0	0	0	0
Grupo 3 - Outras Despesas Correntes	0	0	0	0	0
10 - TESOURO	0	0	0	0	0
Demais Recursos	0	0	0	0	0
DESPESAS DE CAPITAL	0	0	0	0	0
Grupo 4 - Investimentos	0	0	0	0	0
10 - TESOURO	0	0	0	0	0
70 - OPERAÇÃO CRÉDITO	0	0	0	0	0
Demais Recursos	0	0	0	0	0
Grupo 5 - Inversões Financeiras	0	0	0	0	0
10 - TESOURO	0	0	0	0	0
70 - OPERAÇÃO CRÉDITO	0	0	0	0	0
Demais Recursos	0	0	0	0	0
TOTAL	0	0	0	0	0

RECURSOS NÃO ORÇAMENTÁRIOS	2024	2025	2026	2027	TOTAL
CORRENTE	0	0	0	0	0
Externos	0	0	0	0	0
Municípios	0	0	0	0	0
Privado (inclusive PPP/Concessionárias)	0	0	0	0	0
Custeio de empresa não dependente	0	0	0	0	0
CAPITAL	0	0	0	0	0
Externos	0	0	0	0	0
Municípios	0	0	0	0	0
Privado (inclusive PPP/Concessionárias)	0	0	0	0	0
TOTAL	0	0	0	0	0

VALOR PREVISTO 0 0 0 0 0

Cad. Programa Cad. Produto Cad. Ação Exportar Excel Alterar Excluir Retornar

(1) Inclusive aporte do Tesouro nas Parcerias Público Privadas
(2) Investimento inclui custeio do projeto
exclui: dívida, precatórios, transferências constitucionais, encargos gerais, emendas impositivas, complemento de aposentadoria e insuficiência da SPPREV

Os recursos necessários para a oferta de cada produto podem ser financiados por uma ou mais ações. Os valores anuais dos recursos de cada ação, orçamentários e não orçamentários, devem ser preenchidos de acordo com sua destinação (linhas).

No quadro, as linhas a serem preenchidas têm fundo branco e as linhas coloridas consolidam os valores preenchidos.

Além de botões para acesso ao cadastro das estruturas do Programa, do Produto e do indicador, a tela oferece o botão "**Exportar Excel**" para baixar para o computador uma planilha com o quadro a ser preenchido, visando a facilitar o planejamento dos recursos cujos valores deverão, depois, ser digitados no sistema.

Vale destacar que a previsão de **despesas globais** de cada **Órgão, Autarquia, Fundação** ou **Empresa Dependente** constará no próprio sistema e será acessada através do botão **"Consulta Limite"**, localizado na tela inicial de seleção da Ação e na tela de lançamentos. Este botão remeterá aos limites de recursos para Pessoal e Custeio em cada ano, alinhados às diretrizes de governo e aprovados pelo Senhor Governador.

Previsão de Despesas

Órgão * 10000 - SECRETARIA DE DESENVOLVIMENTO ECONÔMICO x

Programa 1048 - EMPREENDEDORISMO E LIBERDADE ECONÔMICA x

Produto 2326 - POLÍTICAS PARA O EMPREENDEDORISMO x

Ação 5285 - FOMENTO AO EMPREENDEDORISMO x

Pesquise em determinado nível para consolidar a previsão de despesa
Para o lançamento da previsão de despesa informar até o nível da ação

Pesquisar **Consulta Limite** Retornar

Previsão de Despesas

Órgão * 10000 - SECRETARIA DE DESENVOLVIMENTO ECONÔMICO x

Programa 1048 - EMPREENDEDORISMO E LIBERDADE ECONÔMICA x

Produto 2326 - POLÍTICAS PARA O EMPREENDEDORISMO x

Ação 5285 - FOMENTO AO EMPREENDEDORISMO x

Pesquise em determinado nível para consolidar a previsão de despesa
Para o lançamento da previsão de despesa informar até o nível da ação

Valores correntes em R\$ mil

RECURSOS ORÇAMENTÁRIOS	2024	2025	2026	2027	TOTAL
DESPESAS CORRENTES	0	0	0	0	0
Grupo 1 - Pessoal e Encargos Sociais	0	0	0	0	0
10 - TESOURO	0	0	0	0	0
Demais Recursos	0	0	0	0	0

- Clique em **"Consulta Limite"**.

Consulta Limite

LIMITE DISTRIBUÍDO SALDO	2024	2025	2026	2027
DESPESAS CORRENTES				
Grupo 1 - Pessoal e Encargos Sociais				
10 - TESOURO	Limite 7.909.460 Distribuido 0 Saldo 7.909.460	8.199.737 0 8.199.737	8.500.668 0 8.500.668	8.812.642 0 8.812.642
Demais Recursos	Limite 0 Distribuido 0 Saldo 0	0 0 0	0 0 0	0 0 0
Grupo 3 - Outras Despesas Correntes				
10 - TESOURO	Limite 462.000.655 Distribuido 0 Saldo 462.000.655	462.000.655 0 462.000.655	462.000.655 0 462.000.655	462.000.655 0 462.000.655
Demais Recursos	Limite 5.000.010 Distribuido 0 Saldo 5.000.010	5.000.010 0 5.000.010	5.000.010 0 5.000.010	5.000.010 0 5.000.010

Retornar

À medida que os recursos forem sendo distribuídos entre cada ação, o quadro apresentará o saldo disponível.

Previsão de Despesas

Órgão *

10000 - SECRETARIA DE DESENVOLVIMENTO ECONÔMICO

Programa

1049 - FOMENTO AO DESENVOLVIMENTO SOCIOECONÔMICO - DESENVOLV

Produto

2500 - CRÉDITO PARA MUNICÍPIOS PAULISTAS

Ação

6332 - CRÉDITO PARA MUNICÍPIOS PAULISTAS

Pesquise em determinado nível para consolidar a previsão de despesa

Para o lançamento da previsão de despesa informar até o nível da ação

Pesquisar

Consulta Limite

Valores correntes em R\$ mil

RECURSOS ORÇAMENTÁRIOS	2024	2025	2026	2027	TOTAL
DESPESAS CORRENTES	7.500.000	7.800.000	8.300.000	8.500.000	32.100.000
Grupo 1 - Pessoal e Encargos Sociais	7.500.000	7.800.000	8.300.000	8.500.000	32.100.000
10 - TESOURO	7.500.000	7.800.000	8.300.000	8.500.000	32.100.000
Demais Recursos	0	0	0	0	0

Consulta Limite					
10000 - SECRETARIA DE DESENVOLVIMENTO ECONÔMICO					
LIMITE DISTRIBUÍDO SALDO	2024	2025	2026	2027	
DESPESAS CORRENTES					
Grupo 1 - Pessoal e Encargos Sociais					
10 - TESOURO	7.500.000	7.800.000	8.300.000	8.500.000	
Limite Distribuído	7.500.000	7.800.000	8.300.000	8.500.000	
Saldo	409.460	399.737	200.668	312.642	

O sistema também emitirá um alerta quando o limite de gastos for superado.

Previsão de Despesas

Órgão *

10000 - SECRETARIA DE DESENVOLVIMENTO ECONÔMICO

Programa

1050 - JUCESP - TRANSFORMAÇÃO DIGITAL

Produto

2453 - JUCESP - TRANSFORMAÇÃO DIGITAL

Ação

6485 - PROGRESS DE PROCESSOS ABERT., ALTERAÇÃO E ENCERR. DE EM

Pesquise em determinado nível para consolidar a previsão de despesa

Para o lançamento da previsão de despesa informar até o nível da ação

Pesquisar

Consulta Limite

Valores correntes em R\$ mil

RECURSOS ORÇAMENTÁRIOS	2024	2025	2026	2027	TOTAL
DESPESAS CORRENTES	500.000	380.000	20.000	350.000	1.250.000
Grupo 1 - Pessoal e Encargos Sociais	500.000	380.000	20.000	350.000	1.250.000
10 - TESOURO	500.000	380.000	200.000	350.000	1.560.000

cachml.sep.sp.gov.br diz

Grupo 1 - Fonte Tesouro está acima do limite para o Ano 2024
Grupo 1 - Fonte Tesouro está acima do limite para o Ano 2027

Captura Retangular OK

- Neste caso, clique em **"OK"** e faça a redistribuição de recursos para que a alocação esteja dentro do limite definido.
- Após o preenchimento dos valores anuais, clique em **"Alterar"**, a fim de garantir que os cálculos sejam atualizados.

Previsão de Despesas

Órgão: 10000 - SECRETARIA DE DESENVOLVIMENTO ECONÔMICO X Programa: 1002 - EMPREENDEDORISMO E LIDERANÇA ECONÔMICA X

Produto: 2026 - POLÍTICA PARA O EMPREENDEDORISMO X Ação: 2107 - FOMENTO AO EMPREENDEDORISMO X

Reservar em determinado nível para consolidar a previsão de despesas.
Para o lançamento da previsão de despesas informar até o nível de ação.

Pesquisar Consultar Limite

Valores constantes em R\$ mil

RECURSOS ORÇAMENTÁRIOS	2024	2025	2026	2027	TOTAL
DESPESAS CORRENTES	85.000	85.000	75.000	95.000	240.000
Grupo 1 - Pessoal e Encargos Sociais	20.000	25.000	30.000	35.000	110.000
10 - RESDUO	20.000	25.000	30.000	35.000	110.000
Demais Recursos	0	0	0	0	0
Grupo 3 - Outras Despesas Correntes	35.000	40.000	45.000	50.000	170.000
10 - RESDUO	35.000	40.000	45.000	50.000	170.000
Demais Recursos	0	0	0	0	0
DESPESAS DE CAPITAL	155.000	205.000	305.000	355.000	1.020.000
Grupo 4 - Investimentos	155.000	205.000	305.000	355.000	1.020.000
10 - RESDUO	150.000	200.000	300.000	350.000	1.000.000
70 - DIFERENÇA CREDITO	5.000	5.000	5.000	5.000	20.000
Demais Recursos	0	0	0	0	0
Grupo 5 - Inversões Financeiras	0	0	0	0	0
10 - RESDUO	0	0	0	0	0
70 - DIFERENÇA CREDITO	0	0	0	0	0
Demais Recursos	0	0	0	0	0
TOTAL	240.000	290.000	380.000	445.000	1.355.000

RECURSOS NÃO ORÇAMENTÁRIOS	2024	2025	2026	2027	TOTAL
CORRENTES	0	0	0	0	0
Externos	0	0	0	0	0
Municipais	0	0	0	0	0
Privado (incluindo PPI/Concessionárias)	0	0	0	0	0
Custeio de empresa não dependente	0	0	0	0	0
CAPITAL	0	0	0	0	0
Externos	0	0	0	0	0
Municipais	0	0	0	0	0
Privado (incluindo PPI/Concessionárias)	0	0	0	0	0
TOTAL	0	0	0	0	0

VALOR PREVISTO 240.000 290.000 380.000 445.000 1.355.000

Cal. Programa Cal. Produto Cal. Ação

Exportar Excel **Alterar** Excluir Retornar

(1) Inclui aporte do fomento nas PPIs/Concessionárias
(2) Investimento inclui custeio do projeto
Inclui: dívida, precatórios, transferências constitucionais, encargos gerais, emendas impositivas, complemento de aposentadoria e multa civil de SP/196V

O sistema totalizará os diversos recursos necessários para financiar as despesas de cada ação e agregará os recursos das ações por produto e por programa no período do PPA.

Como auxílio para a definição dos recursos previstos, vale reforçar alguns conceitos e destacar algumas informações:

- ▶ Recursos representam os valores monetários destinados a financiar os insumos necessários para obter os bens e serviços gerados pelas ações. Podem ser recursos orçamentários ou não orçamentários.
- ▶ O Demonstrativo dos Recursos será elaborado por ação, consolidando-se ao final por programa.
- ▶ Os recursos orçamentários financiam as despesas dos orçamentos anuais e serão discriminados em despesas correntes e despesas de capital.
- ▶ **Despesas correntes:** classificam-se nessa categoria as despesas que não contribuem diretamente para a formação ou aquisição de um bem de capital.

Por exemplo: material de consumo, serviços de consultoria, serviços de limpeza e outros serviços de terceiros.

As despesas correntes devem ser distribuídas entre despesas de pessoal e encargos sociais e as demais despesas correntes.

O grupo de natureza da despesa pessoal e encargos sociais corresponde a despesas orçamentárias com pessoal ativo, inativo e pensionistas, relativas a mandatos eletivos, cargos, funções ou empregos, civis, militares e de membros de Poder, com quaisquer espécies remuneratórias, tais como vencimentos e vantagens fixas e variáveis, subsídios, proventos da aposentadoria, reformas e pensões, inclusive adicionais, gratificações, horas extras e vantagens pessoais de qualquer natureza, bem como encargos sociais e contribuições recolhidas pelo ente às entidades de previdência, conforme estabelece o caput do artigo 18 da Lei Complementar nº 101, de 2000.

O restante dos recursos para despesas correntes será apropriado como "Grupo 3 - Outras Despesas Correntes": Despesas orçamentárias com aquisição de material de consumo, pagamento de serviços prestados por pessoa física sem vínculo empregatício ou pessoa jurídica independente da forma contratual, pagamento de diárias, contribuições, subvenções, vale-alimentação, vale-transporte, além de outras da categoria econômica "Despesas Correntes" não classificáveis nos demais grupos de natureza de despesa.

- ▶ **Despesas de capital:** classificam-se nessa categoria as despesas que contribuem diretamente para a formação ou aquisição de um bem de capital. Por exemplo: obras, equipamentos e outros materiais permanentes.

Nas despesas de capital relativas aos investimentos estão incluídas as despesas de custeio dos projetos orçamentários e, também, os aportes do Tesouro das parcerias público-privadas.

- ▶ Nas despesas correntes ou de capital não se devem incluir: dívida (juros e encargos e amortizações); precatórios e sentenças judiciais; transferências obrigatórias constitucionais; complementação de aposentadorias e pensões decorrentes de lei; e cobertura de insuficiência financeira da São Paulo Previdência (SPPREV).
- ▶ Os recursos orçamentários financiam as despesas dos orçamentos anuais e serão discriminados em despesas correntes e despesas de capital.

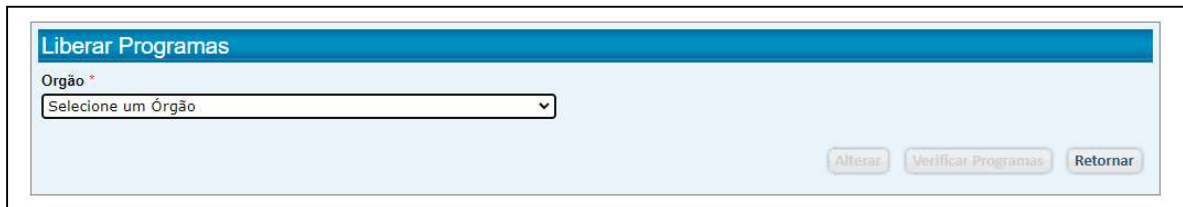
Feitos os lançamentos das metas de todos os Programas e Produtos, e registrados os recursos orçamentários e não orçamentários previstos que deverão viabilizar sua entrega, caberá, agora, ao Coordenador do GSPOFP garantir a inexistência de pendências e realizar a liberação dos Programas, que será confirmada pelo Interlocutor Setorial, que, por fim, fará o encerramento do Órgão.

4.3. Libera Programa

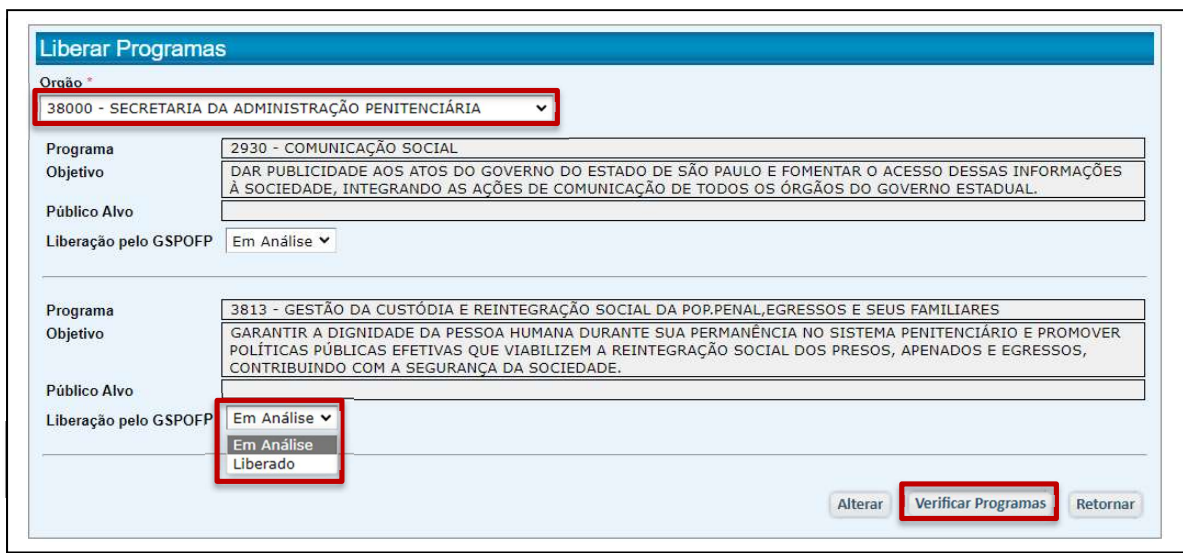


4.3.1. Liberação pelo Coordenador de GSPOFP

- Clique em “**Libera Programas**”.



- Selecione o Órgão.



O sistema apresentará uma tela com os Programas e sua posição de “**Liberação pelo GSPOFP**”: “**Em análise**” ou “**Liberado**”.

- Clique em “**Verificar Programas**”.

O sistema apresentará uma tela apontando pendências que devem ser corrigidas e, a fim de facilitar o trabalho, oferece as opções: “**Exportar Excel**” e “**Imprimir**”

Verificar Programas (Mensagens)

Orgão
38000 - SECRETARIA DA ADMINISTRAÇÃO PENITENCIÁRIA

Programa
2930 - COMUNICAÇÃO SOCIAL

Mensagens de Obrigatoriedade

09 - Não há Previsão de Despesa informada para o Programa
 Produto: 1912 - DIVULGAÇÃO DE AÇÕES DE UTILIDADE PÚBLICA
 21 - Indicador 5272: Sem nenhuma meta informada
 20 - Indicador 5272: Forma de Totalização (Horizontal), Valor Mais Recente, Período de Referência, Explicação da Definição da Meta e Meta ao Final do PPA não informados
 21 - Indicador 5281: Sem nenhuma meta informada
 22 - Indicador 5281/Ação 6423: Sem nenhuma meta informada
 20 - Indicador 5281: Forma de Totalização (Horizontal), Valor Mais Recente, Período de Referência, Explicação da Definição da Meta e Meta ao Final do PPA não informados
 Ação: 6423 - PUBLICIDADE DE UTILIDADE PÚBLICA
 27 - Não há Previsão de Despesa informada para a Ação ****Somente aviso****

Programa
3813 - GESTÃO DA CUSTÓDIA E REINTEGRAÇÃO SOCIAL DA POP.PENAL,EGRESSOS E SEUS FAMILIARES

Mensagens de Obrigatoriedade

10 - Indicador 4161: Sem nenhuma meta informada
 08 - Indicador 4161: Forma de Totalização (Horizontal), Valor Mais Recente, Período de Referência, Explicação da Definição da Meta e Meta ao Final do PPA não informados

Exportar Excel Imprimir Retornar

O sistema poderá, ainda, apontar pendências a serem eliminadas, mas que não impedem o encerramento do órgão.

Liberar Programas

Orgão *
1000 - ASSEMBLEIA LEGISLATIVA

Programa
100 - DESENVOLVIMENTO DAS ATIVIDADES PARLAMENTARES

Objetivo
GARANTIR O PLENO EXERCÍCIO DA REPRESENTAÇÃO PARLAMENTAR E SUA DIVULGAÇÃO PARA A SOCIEDADE, OFERECENDO SUPORTE TÉCNICO-ADMINISTRATIVO, COM UMA GESTÃO MODERNA, EFICIENTE E RESPONSÁVEL

Público Alvo

Liberação pelo GSPOFP
Em Análise

Alterar Verificar Programas Retornar

Verificar Programas (Mensagens)

Orgão
1000 - ASSEMBLEIA LEGISLATIVA

Programa
100 - DESENVOLVIMENTO DAS ATIVIDADES PARLAMENTARES

Mensagens de Obrigatoriedade

Ação: 4817 - FUNCIONAMENTO DO PROCESSO LEGISLATIVO
 27 - Não há Previsão de Despesa informada para a Ação ****Somente aviso****
 Ação: 6320 - ESTUDOS E PESQUISAS PARA SUBSIDIAR ATIVIDADES POLÍTICAS
 27 - Não há Previsão de Despesa informada para a Ação ****Somente aviso****

A liberação do programa será feita pelo Coordenador de GSPOFP e somente poderá ocorrer quando não houver pendência restritiva.

Eliminadas as pendências, o sistema permitirá a liberação. Para isto, o Coordenador de GSPOFP deverá modificar o status do Programa de '**Em Análise**' para '**Liberado**' e clicar em '**Alterar**'.

Liberar Programas

Orgão *
1000 - ASSEMBLEIA LEGISLATIVA

Programa
100 - DESENVOLVIMENTO DAS ATIVIDADES PARLAMENTARES

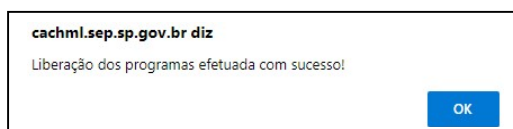
Objetivo
GARANTIR O PLENO EXERCÍCIO DA REPRESENTAÇÃO PARLAMENTAR E SUA DIVULGAÇÃO PARA A SOCIEDADE, OFERECENDO SUPORTE TÉCNICO-ADMINISTRATIVO, COM UMA GESTÃO MODERNA, EFICIENTE E RESPONSÁVEL TESTE

Público Alvo

Liberação pelo GSPOFP
Liberado

Alterar Verificar Programas Retornar

O sistema emitirá uma mensagem:



- Clique em "**OK**".

4.3.2. Confirmação da Liberação pelo Interlocutor

O interlocutor deverá selecionar cada um dos programas do órgão para confirmar a liberação feita pelo coordenador do GSPOFP. Para isto, deverá entrar no sistema PPA na opção de trabalho "**Acompanha Elaboração PPA**".

Seleção de Parâmetros

Fase
PPA - Setorial ▼

Opção de Trabalho
Acompanha Elaboração PPA ▼

Ano
2024 ▼

Confirmar

- Clique em "**Confirmar**".
- Em seguida, acesse o Menu Principal e clique em "**Libera Programas**"

Plano Plurianual

Configurações- Menu Principal-

Parâmetro(s) de Entrada

de Trabalho: Elaboração PPA | Ano: 2024

Metas
Previsão da Despesa
Libera Programas
Relatórios

- No menu principal, selecione a opção "**Libera Programas**".
- Caso haja algum Programa não liberado pelo GSPOFP, o interlocutor poderá conhecer as pendências que impedem a liberação do Programa (e consequentemente o encerramento do órgão) por meio da função "**Verificar Programa**"
- Tendo sido o Programa liberado pelo coordenador do GSPOFP, o Interlocutor confirmará ou não a liberação, alterando o status de "**Confirmação pelo Interlocutor**".

Liberar Programas

Orgão *
1000 - ASSEMBLEIA LEGISLATIVA

Programa
100 - DESENVOLVIMENTO DAS ATIVIDADES PARLAMENTARES

Objetivo
GARANTIR O PLENO EXERCÍCIO DA REPRESENTAÇÃO PARLAMENTAR E SUA DIVULGAÇÃO PARA A SOCIEDADE, OFERECENDO SUPORTE TÉCNICO-ADMINISTRATIVO, COM UMA GESTÃO MODERNA, EFICIENTE E RESPONSÁVEL TESTE

Público Alvo

Liberação pelo GSPOFP
Liberado

Confirmação pelo Interlocutor
Em Análise pelo Interlocutor

Alterar Verificar Programas Retornar

- Caso concorde com a liberação, altere o status de **"Em Análise pelo Interlocutor"** para **"Sim"**.

Liberar Programas

Orgão *
1000 - ASSEMBLEIA LEGISLATIVA

Programa
100 - DESENVOLVIMENTO DAS ATIVIDADES PARLAMENTARES

Objetivo
GARANTIR O PLENO EXERCÍCIO DA REPRESENTAÇÃO PARLAMENTAR E SUA DIVULGAÇÃO PARA A SOCIEDADE, OFERECENDO SUPORTE TÉCNICO-ADMINISTRATIVO, COM UMA GESTÃO MODERNA, EFICIENTE E RESPONSÁVEL TESTE

Público Alvo

Liberação pelo GSPOFP
Liberado

Confirmação pelo Interlocutor
Sim

Alterar Verificar Programas Retornar

- Clique em **"Alterar"**.

O sistema emitirá uma mensagem de confirmação:

cachml.sep.sp.gov.br diz

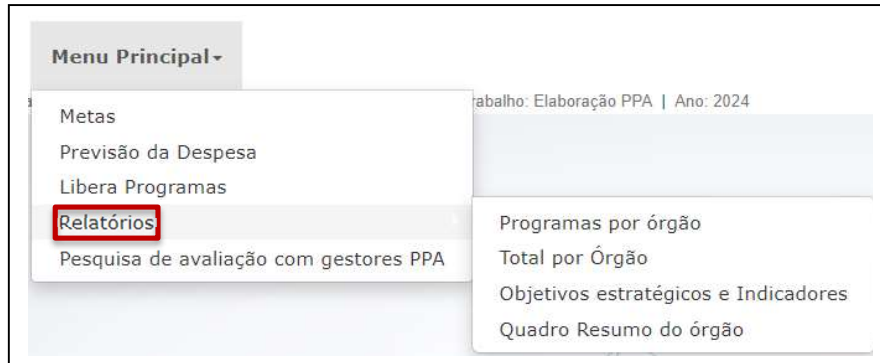
Liberação dos programas efetuada com sucesso!

OK

- Clique em **"OK"**.

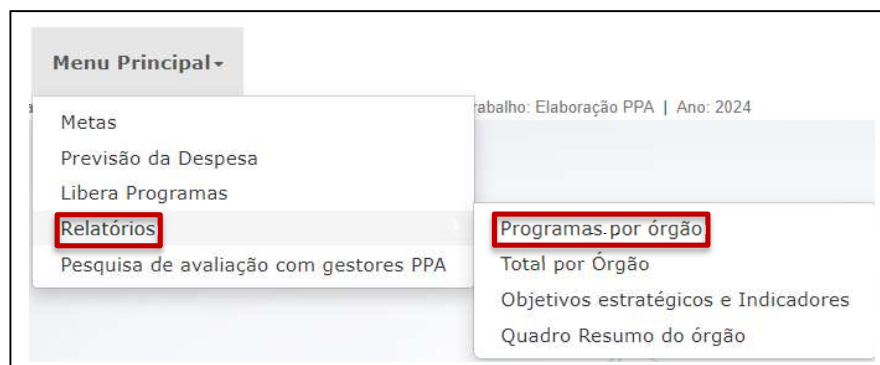
Somente após a confirmação de todos os programas pelo Interlocutor Setorial ele poderá fazer o encerramento do órgão.

4.4. Relatórios



O sistema permite a emissão dos relatórios apresentados a seguir:

4.4.1. Programas por órgão



- Clique em **"Programas por órgão"**.
- Selecione os campos, que definirão a abrangência de sua consulta, e clique em **"Gerar Relatório"**.

SECRETARIA DA FAZENDA E PLANEJAMENTO

PPA - 2024 / 2027

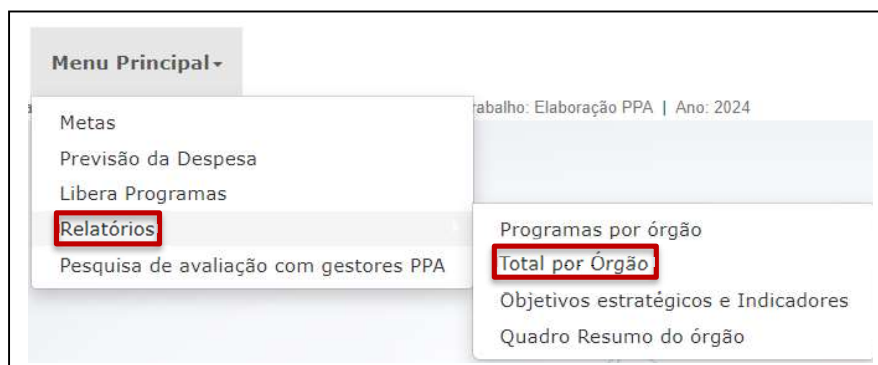
Programas por Órgão

Pág.: 1 de 3

Data/Hora: 03/07/2023 02:10:37

1000 - ASSEMBLEIA LEGISLATIVA		Fase PPA - Setorial		2024		
PROGRAMA100 - DESENVOLVIMENTO DAS ATIVIDADES PARLAMENTARES						
Diagnóstico:		SUBSIDIAR A ATUAÇÃO PARLAMENTAR, FORTALECENDO O DESENVOLVIMENTO DAS PRERROGATIVAS CONSTITUCIONAIS, DE FORMA ÉTICA, TRANSPARENTE, INCLUSIVA, EFICAZ, RESPONSÁVEL, INDEPENDENTE E SUSTENTÁVEL TESTE				
Objetivo:		GARANTIR O PLENO EXERCÍCIO DA REPRESENTAÇÃO PARLAMENTAR E SUA DIVULGAÇÃO PARA A SOCIEDADE, OFERECENDO SUPORTE TÉCNICO-ADMINISTRATIVO, COM UMA GESTÃO MODERNA, EFICIENTE E RESPONSÁVEL TESTE				
Abrangência Espacial:		Estado				
Tipo de Programa:		Setorial				
Classificação:		Finalístico				
INDICADOR4264 - NORMAS PROMULGADAS						
Descrição:		INDICA A CAPACIDADE DE DELIBERAÇÃO DA ASSEMBLEIA, DE TOMADA DE DECISÃO COLETIVA, E DE SUA EFETIVAÇÃO EM NORMA				
Unidade de Medida:		unidade	Polaridade:	Quanto Maior, Melhor	Periodicidade de Apuração: Anual	
Valor mais Recente:		95	Período de Referência:		2022 / 2023	
Meta ao Final do PPA:		10				
Fonte da Informação:		DEPARTAMENTO PARLAMENTAR DA ALESP				
Forma de Tot. (Horizontal):		Somatória				
Metas		2024	2025	2026	2027	TOTAL
		3	3	3	1	10
INDICADOR4409 - REALIZAÇÃO DE AUDIÊNCIAS PÚBLICAS DE COMISSÕES PERMANENTES TESTE						
Descrição:		A SOMA DAS AUDIÊNCIAS PÚBLICAS REALIZADAS PELAS COMISSÕES PERMANENTES INDICA O ESFORÇO DA ASSEMBLEIA EM DISCUTIR AS POLÍTICAS PÚBLICAS E A GESTÃO DO ESTADO DE FORMA TRANSPARENTE E PARTICIPATIVA, DENTRO E FORA DA SEDE DO PODER LEGISLATIVO, COM AS AUDIÊNCIAS ITINERANTES TESTE				
Unidade de Medida:		%	Polaridade:	Quanto Maior, Melhor	Periodicidade de Apuração: Anual	
Valor mais Recente:		1	Período de Referência:		2023 / 2023	
Meta ao Final do PPA:		6				
Fonte da Informação:		DEPARTAMENTO DE COMISSÕES DA ALESP				
Forma de Tot. (Horizontal):		Somatória				
Metas		2024	2025	2026	2027	TOTAL
		2	1	3		6

4.4.2. Total por órgão



- Clique em **"Total por Órgão"**.
- Selecione os órgãos de seu interesse e em clique em **+**. Caso queira remover um órgão selecionado, clique em **×**.

Total por Órgão

Órgão

Selecione um Órgão

Órgãos Selecionados

Órgão

✗ 1000 - ASSEMBLEIA LEGISLATIVA

✗ 38000 - SECRETARIA DA ADMINISTRAÇÃO PENITENCIÁRIA

Gerar Relatório Retornar

- Clique em **"Gerar Relatório"**.

SECRETARIA DA FAZENDA E PLANEJAMENTO				Pág.: 1 de 2
Total por Órgão				Data/Hora: 03/07/2023 02:35:30
1000 - ASSEMBLEIA LEGISLATIVA	FASE PPA - Setorial	OPÇÃO DE TRABALHO	Elaboração PPA	2024
Programa		Tipo	Classificação	Valor
100 - DESENVOLVIMENTO DAS ATIVIDADES PARLAMENTARES		Setorial	Finalístico	0
Total do Órgão:				0

4.4.3. Objetivos Estratégicos e Indicadores

Menu Principal

Metas

Previsão da Despesa

Libera Programas

Relatórios

Pesquisa de avaliação com gestores PPA

Programas por órgão

Total por Órgão

Objetivos estratégicos e Indicadores

Quadro Resumo do órgão

- Clique em **"Objetivos estratégicos e Indicadores"**.
- Selecione o Objetivo Estratégico desejado.

Relatório Objetivos estratégicos e Indicadores

Objetivo Estratégico

OE - 01 - EDUCAÇÃO PÚBLICA COM EFETIVIDADE, QUALIDADE E ACESSO AMPLIADOS, PARA (▼)

Gerar Relatório
Retornar

- Clique em **"Gerar Relatório"**.

SECRETARIA DA FAZENDA E PLANEJAMENTO			Pág.: 1 de 1
Relatório Objetivos estratégicos e Indicadores			Data/Hora: 03/07/2023 02:56:37
FASE PPA - Setorial	OPÇÃO DE TRABALHO	Elaboração PPA	2024
Objetivos Estratégicos			
Nome	Descrição		
OE - 01 - EDUCAÇÃO PÚBLICA COM EFETIVIDADE, QUALIDADE E ACESSO AMPLIADOS, PARA GERAÇÃO DE OPORTUNIDADES E REDUÇÃO DAS DESIGUALDADES	PRESSUPÕE ALCANÇAR MAIORES RESULTADOS NA APRENDIZAGEM, COM TRAJETÓRIA ADEQUADA E REDUÇÃO DA EVASÃO. PARA TANTO, O ESTADO DEVERÁ ASSEGURAR ACESSO A SERVIÇOS PÚBLICOS EDUCACIONAIS DE QUALIDADE E TRABALHAR PARA O FORTALECIMENTO DO VÍNCULO DOS ALUNOS COM A ESCOLA PARA ALÉM DO AMBIENTE DE ENSINO, INTENSIFICANDO O USO DA ESTRUTURA INSTALADA E DOS ESPAÇOS PARA ESPORTE, LAZER, CULTURA, VIDA COMUNITÁRIA E REFERÊNCIA CÍVICA. TAMBÉM ENVOLVE REDUZIR A DESIGUALDADE DE APRENDIZAGEM ENTRE ALUNOS DA REDE PÚBLICA E PRIVADA, PERMITINDO AUMENTO DA EQUIDADE NA GERAÇÃO DE OPORTUNIDADES DE LONGO PRAZO.		

4.4.4. Quadro Resumo do órgão

Menu Principal ▼

Metas

Previsão da Despesa

Libera Programas

Relatórios

Pesquisa de avaliação com gestores PPA

Trabalho: Elaboração PPA | Ano: 2024

Programas por órgão

Total por Órgão

Objetivos estratégicos e Indicadores

Quadro Resumo do órgão

- Clique em **"Quadro Resumo do órgão"**.
- Selecione o Órgão e o Programa.

Quadro Resumo do órgão	
Órgão * 1000 - ASSEMBLEIA LEGISLATIVA	Programa 150 - DESENVOLVIMENTO DAS ATIVIDADES PARLAMENTARES
<div> Gerar Relatório Retornar </div>	

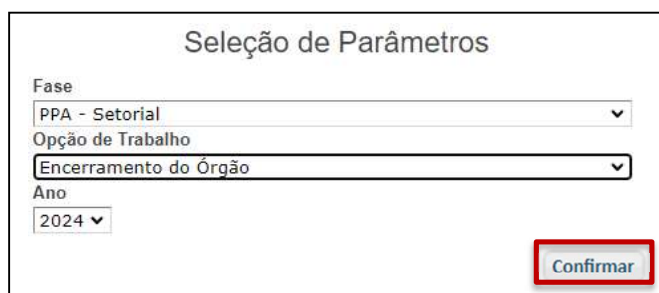
- Clique em **"Gerar Relatório"**.

SECRETARIA DA FAZENDA E PLANEJAMENTO		Pág.: 1 de 6
Quadro Resumo do Órgão		Data/Hora: 13/07/2023 13:51:31
FASE PPA - Setorial	OPÇÃO DE TRABALHO	Elaboração PPA 2024
ÓRGÃO 1000 - ASSEMBLEIA LEGISLATIVA		
Programa 150 - DESENVOLVIMENTO DAS ATIVIDADES PARLAMENTARES		
Objetivo	GARANTIR O PLENO EXERCÍCIO DA REPRESENTAÇÃO PARLAMENTAR E SUA DIVULGAÇÃO PARA A SOCIEDADE, OFERECENDO SUPORTE TÉCNICO-ADMINISTRATIVO, COM UMA GESTÃO MODERNA, EFICIENTE E RESPONSÁVEL	
Indicadores do Programa		
Nome	4264 - NÚMERO DE NORMAS PROMULGADAS	
Unidade de Medida	unidade	Valor Mais Recente Período de Referência
Forma de Tot. (Horizontal):		
Metas	2024	2025 2026 2027 Meta ao Final do PPA
Nome	4409 - NÚMERO DE AUDIÊNCIAS PÚBLICAS DE COMISSÕES PERMANENTES REALIZADAS	
Unidade de Medida	unidade	Valor Mais Recente Período de Referência
Forma de Tot. (Horizontal):		
Metas	2024	2025 2026 2027 Meta ao Final do PPA
Produto	1892 - FUNÇÕES, MÓDULOS E SOLUÇÕES TECNOLÓGICAS MODERNIZADAS, FUNÇÕES, FUNÇÕES, MÓDULOS E SOLUÇÕES TECNOLÓGICAS MODERNIZADASMÓDULO	
Indicador do Produto (LOA)	4265 - NÚMERO DE SOLUÇÕES TECNOLÓGICAS DISPONIBILIZADAS	
Unidade de Medida	unidade	Valor Mais Recente Período de Referência
Forma de Tot. (Horizontal):		
Metas	2024	2025 2026 2027 Meta ao Final do PPA
Indicador do Produto (PPA)	4267 - PERCENTUAL DE MODERNIZAÇÃO DOS SISTEMAS	
Lançamento:	Indicador	
Unidade de Medida	%	Valor Mais Recente Período de Referência
Forma de Tot. (Horizontal):		
Metas	2024	2025 2026 2027 Meta ao Final do PPA
Ações		
4620 - DESENVOLVIMENTO E EVOLUÇÃO DE FUNÇÕES, MÓDULOS E SISTEMAS DE INFORMAÇÃO		
Produto	1915 - SESSÕES LEGISLATIVAS	
Indicador do Produto (LOA)	4292 - NÚMERO DE SESSÕES LEGISLATIVAS REALIZADAS	
Unidade de Medida	unidade	Valor Mais Recente Período de Referência
Forma de Tot. (Horizontal):		
Metas	2024	2025 2026 2027 Meta ao Final do PPA
Indicador do Produto (PPA)	4293 - % DE PROPOSIÇÕES DE DELIBERAÇÃO CONCLUSIVA	

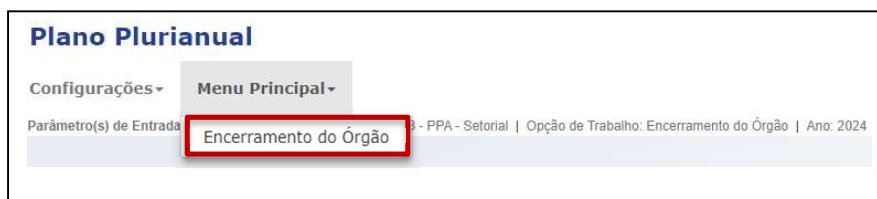
5. Encerramento do Órgão

O Encerramento do Órgão é a etapa do sistema em que a estrutura formulada com suas metas e previsão de despesa será enviada à Secretaria da Fazenda e Planejamento para análise final pelos técnicos do planejamento.

Trata-se de uma atribuição do Interlocutor Setorial que, para isto, deverá selecionar a opção de trabalho **"Encerramento do Órgão"**.



- Clique em **"Confirmar"**.
- No Menu Principal, clique em **"Encerramento do Órgão"**.

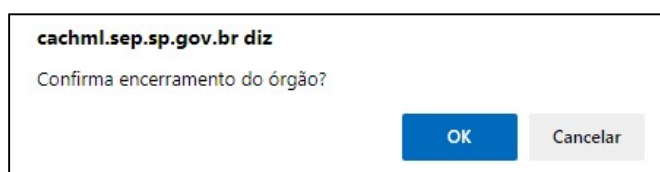


- O Sistema abrirá a tela de encerramento, com a identificação do Órgão correspondente ao Interlocutor Setorial.

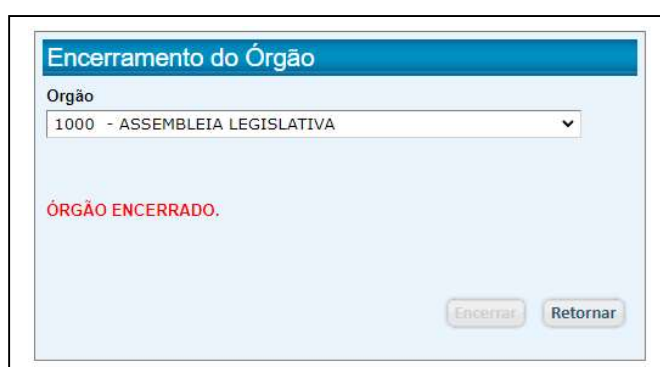


- Clique em **"Encerrar"**.

Caso haja pendência em algum programa, o sistema emitirá uma mensagem sobre a impossibilidade de encerramento. Não havendo, solicitará a confirmação do encerramento do Órgão.



- Clique em **"OK"**.



A partir deste passo, o sistema é fechado para o setorial e tem início a fase de análise das metas e recursos pelos técnicos da Secretaria da Fazenda e Planejamento.